



ΕΛΛΗΝΙΚΗ ΔΗΜΟΚΡΑΤΙΑ

**ΟΔΗΓΟΣ ΕΓΓΡΑΦΗΣ
ΣΤΟ ΣΥΣΤΗΜΑ ΥΠΟΒΟΛΗΣ
ΑΙΤΗΣΕΩΝ ΤΗΣ Ε.Α.Δ.
(<https://forms.aead.gr>)**

Αύγουστος 2021



ΕΘΝΙΚΗ ΑΡΧΗ ΔΙΑΦΑΝΕΙΑΣ

Πίνακας Περιεχομένων

Κατάλογος Εικόνων	3
1. Διαδικασία Εγγραφής / Σύνδεσης στο σύστημα υποβολής αιτήσεων της ΕΑΔ.....	4
2. Διαδικασία αλλαγής συνθηματικού στο σύστημα υποβολής αιτήσεων της ΕΑΔ, σε περίπτωση απώλειας του.	10
3. Διαδικασία δημιουργίας αίτησης στο σύστημα υποβολής αιτήσεων της ΕΑΔ.....	14

Κατάλογος Εικόνων

Εικόνα 1 : Σύστημα Υποβολής Αιτήσεων της Ε.Α.Δ.	4
Εικόνα 2 : Πρόσβαση μέσω της Αρχικής Σελίδας του www.aead.gr	4
Εικόνα 3 : Πρόσβαση μέσω φυλλομετρητή	4
Εικόνα 4 : Αρχική οθόνη του forms.aead.gr	5
Εικόνα 5 : Εγγραφή Χρήστη	6
Εικόνα 6 : Ολοκλήρωση Εγγραφής	7
Εικόνα 7 : E-mail ορισμού Συνθηματικού	8
Εικόνα 8 : Δημιουργία Συνθηματικού	8
Εικόνα 9 : Ολοκλήρωση Εισαγωγής Συνθηματικού	9
Εικόνα 10 : Υπενθύμιση Συνθηματικού	10
Εικόνα 11 : Επαναφορά Συνθηματικού	11
Εικόνα 12 : Αποστολή E-mail συνδέσμου επιβεβαίωσης	12
Εικόνα 13 : E-mail επαναπροσδιορισμού Συνθηματικού	13
Εικόνα 14 : Δημιουργία Αίτησης	14
Εικόνα 15 : Νέα Αίτηση	14
Εικόνα 16 : Επεξεργασία Αίτησης	15
Εικόνα 17 : Επισύναψη Βιογραφικού Σημειώματος.....	15
Εικόνα 18 : Υπεύθυνη Δήλωση	16
Εικόνα 19 : Οριστικοποιημένη Αίτηση	16
Εικόνα 20 : E-mail επιβεβαίωσης.....	17

1. Διαδικασία Εγγραφής / Σύνδεσης στο σύστημα υποβολής αιτήσεων της ΕΑΔ



Εικόνα 1 : Σύστημα Υποβολής Αιτήσεων της Ε.Α.Δ.

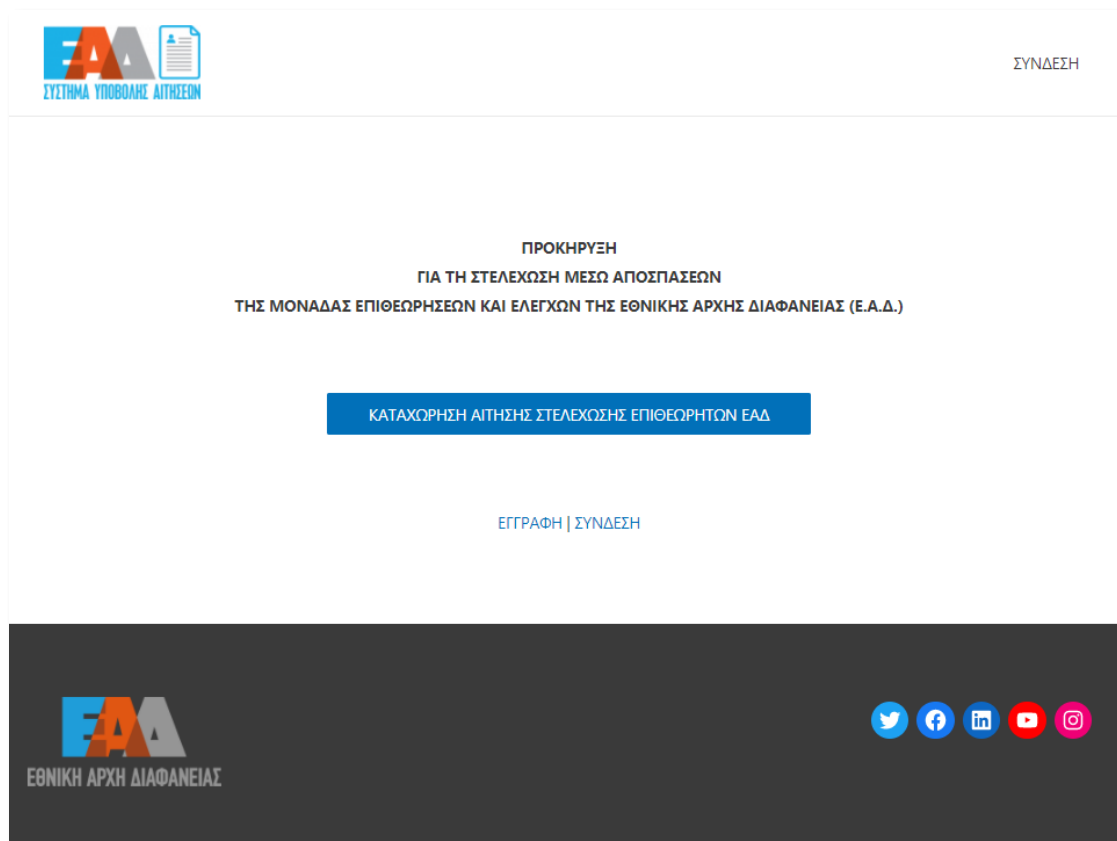
Προκειμένου να έχετε πρόσβαση στο **Σύστημα Υποβολής Αιτήσεων της Ε.Α.Δ.**, θα πρέπει να επιλέξετε το παραπάνω εικονίδιο που εμφανίζεται στον ιστότοπο της Υπηρεσίας μας (<https://www.aead.gr>) ή να πληκτρολογήσετε σε έναν φυλλομετρητή <https://forms.aead.gr>



Εικόνα 2 : Πρόσβαση μέσω της Αρχικής Σελίδας του www.aead.gr



Εικόνα 3 : Πρόσβαση μέσω φυλλομετρητή



Εικόνα 4 : Αρχική οθόνη του forms.aead.gr

Σύμφωνα με την αρχική οθόνη του [Συστήματος Υποβολής Αιτήσεων της Ε.Α.Δ.](#) και προκειμένου να συμμετέχετε στην **Προκήρυξη για τη στελέχωση μέσω αποσπάσεων της μονάδας επιθεωρήσεων και ελέγχων της Εθνικής Αρχής Διαφάνειας**, έχετε τη δυνατότητα να επιλέξετε:

- ✓ «[ΕΓΓΡΑΦΗ](#)», σε περίπτωση που δεν έχετε στοιχεία σύνδεσης στην εφαρμογή,
- ✓ «[ΣΥΝΔΕΣΗ](#)» εφόσον έχετε ήδη δημιουργήσει στοιχεία σύνδεσης.

ΕΑΜ
ΣΥΣΤΗΜΑ ΥΠΟΒΟΛΗΣ ΑΙΤΗΣΕΩΝ

Εγγραφείτε σε αυτό τον ιστότοπο

Όνομα χρήστη

Email

Η επιβεβαίωση εγγραφής θα σας αποσταλεί με ηλεκτρονικό ταχυδρομείο.

Εγγραφή


Σύνδεση | Χάσατε το συνθηματικό σας

Εικόνα 5 : Εγγραφή Χρήστη

Για να εγγραφείτε σε αυτό τον ιστότοπο, θα πρέπει να καταχωρήσετε τα στοιχεία σας στη φόρμα που εμφανίζεται :

- ✓ **Όνομα Χρήστη:** Συμπληρώνετε το όνομα χρήστη που επιθυμείτε
- ✓ **E-mail:** Συμπληρώνετε τη διεύθυνση ηλεκτρονικού ταχυδρομείου (προσωπικό e-mail)

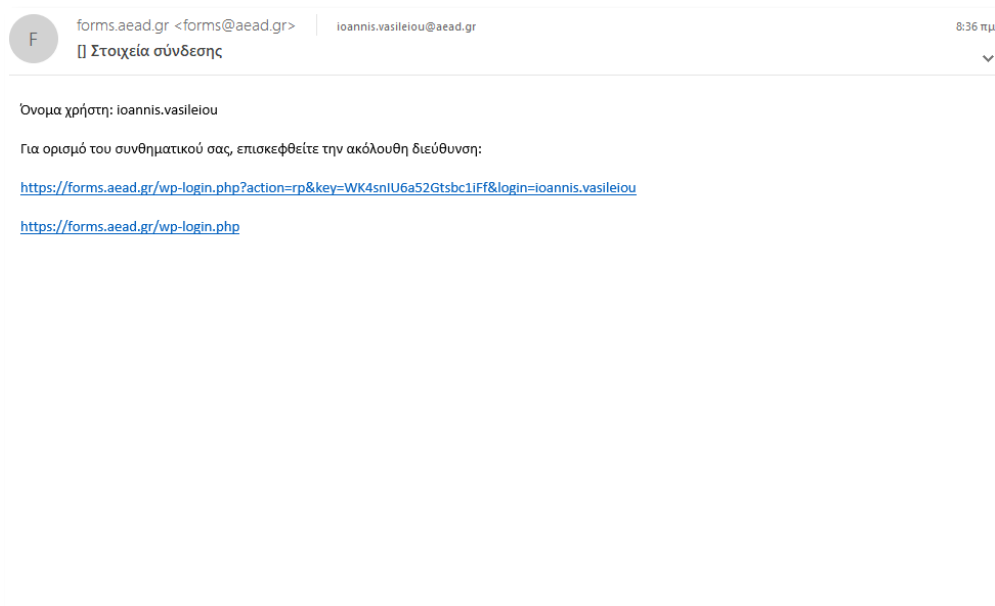
και επιλέξετε «[Εγγραφή](#)».



Εικόνα 6 : Ολοκλήρωση Εγγραφής

Με την εμφάνιση του παραπάνω μηνύματος ολοκληρώθηκε η εγγραφή σας και σας έχει αποσταλεί αυτοματοποιημένο μήνυμα ηλεκτρονικού ταχυδρομείου (e-mail) για τον ορισμό συνθηματικού σας στην εφαρμογή.

Προσοχή: ενδέχεται το e-mail για τον ορισμό συνθηματικού σας να βρίσκεται στην «Ανεπιθύμητη αλληλογραφία» σας. Παρακαλούμε, όπως αναζητήσετε το e-mail στον συγκεκριμένο φάκελο.




Εικόνα 7 : E-mail ορισμού Συνθηματικού

Στο αυτοματοποιημένο μήνυμα ηλεκτρονικού ταχυδρομείου (e-mail) περιέχονται οι παρακάτω πληροφορίες:

- ✓ Όνομα Χρήστη
- ✓ Σύνδεσμος προκειμένου να ορίσετε το συνθηματικό σας.


Επιλέξτε τον σύνδεσμο.



Εικόνα 8 : Δημιουργία Συνθηματικού

Για την εισαγωγή συνθηματικού έχετε τη δυνατότητα είτε να επιλέξετε «[Δημιουργία Συνθηματικού](#)» ώστε να παραχθεί αυτόματα ένα τυχαίο συνθηματικό για εσάς, το οποίο και θα πρέπει να σημειώστε για να το γνωρίζετε είτε εφόσον διαγράψετε τους εικονιζόμενους χαρακτήρες να καταχωρήσετε ένα δικό σας συνθηματικό.


Ως τελικό βήμα εισαγωγής συνθηματικού ορίζεται η επιλογή «[Αποθήκευση Συνθηματικού](#)», ώστε να ολοκληρωθεί ο ορισμός του συνθηματικού.



Εικόνα 9 : Ολοκλήρωση Εισαγωγής Συνθηματικού

Εφόσον ολοκληρώθηκε η εισαγωγή συνθηματικού, μπορείτε να επιλέξετε «[Σύνδεση](#)» ώστε να αποκτήσετε πρόσβαση στο [Σύστημα Υποβολής Αιτήσεων της Ε.Α.Δ.](#) με τα στοιχεία σύνδεσης που έχετε καταχωρήσει νωρίτερα: τη διεύθυνση ηλεκτρονικού ταχυδρομείου σας και το συνθηματικό σας.

2. Διαδικασία αλλαγής συνθηματικού στο σύστημα υποβολής αιτήσεων της ΕΑΔ, σε περίπτωση απώλειας του.



The screenshot displays the login interface of the 'ΣΥΣΤΗΜΑ ΥΠΟΒΟΛΗΣ ΑΙΤΗΣΕΩΝ' (Submission System). At the top, the logo features the letters 'ΕΑΔ' in blue and orange, followed by a document icon and the text 'ΣΥΣΤΗΜΑ ΥΠΟΒΟΛΗΣ ΑΙΤΗΣΕΩΝ'. Below the logo, there are two input fields: the first is labeled 'Ψευδώνυμο ή ηλεκ. διεύθυνση' (Username or email address) and the second is labeled 'Συνθηματικό' (Password). Under the password field, there is a checkbox labeled 'Να με θυμάσαι' (Remember me) and a blue button labeled 'Σύνδεση' (Login). At the bottom of the form area, there is a link that reads 'Εγγραφή | Χάσατε το συνθηματικό σας;' (Registration | Forgot your password?).


Εικόνα 10 : Υπενθύμιση Συνθηματικού

Σε περίπτωση απώλειας του συνθηματικού σας, επιλέξετε «[Χάσατε το συνθηματικό σας;](#)» από την αρχική σελίδα εισόδου.

The screenshot shows a web interface for the 'ΣΥΣΤΗΜΑ ΥΠΟΒΟΛΗΣ ΑΙΤΗΣΕΩΝ' (Request Submission System) of the E.A.D. At the top, there is a logo with the letters 'ΕΑΔ' in blue and orange, and a document icon. Below the logo, a text box explains that users should provide a pseudonym or email address to receive a message with instructions on how to retrieve their request. A form below this text has a label 'Ψευδώνυμο ή ηλεκ. διεύθυνση' and a text input field. A blue button labeled 'Ζητήστε νέο συνθηματικό' is positioned below the input field. At the bottom of the page, there is a link 'Σύνδεση | Εγγραφή'.

Εικόνα 11 : Επαναφορά Συνθηματικού

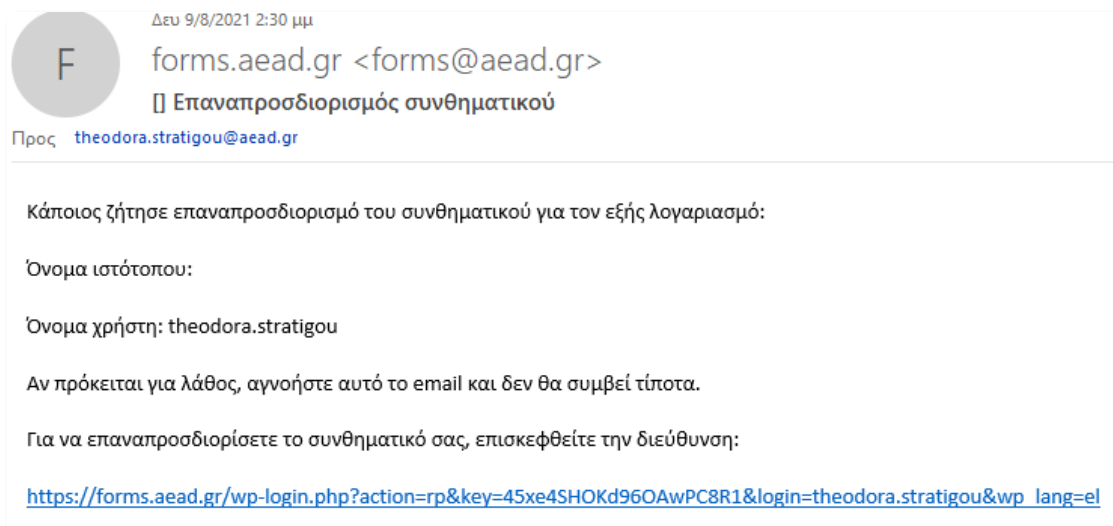
Προκειμένου να κάνετε επαναφορά του συνθηματικού σας, καταχωρήστε την ηλεκτρονική διεύθυνση που είχατε εισάγει κατά την εγγραφή σας στο **Σύστημα Υποβολής Αιτήσεων της Ε.Α.Δ.** και επιλέξτε «Ζητήστε νέο συνθηματικό».



Εικόνα 12 : Αποστολή E-mail συνδέσμου επιβεβαίωσης

Με την εμφάνιση του παραπάνω μηνύματος, θα σας έχει αποσταλεί αυτοματοποιημένο μήνυμα ηλεκτρονικού ταχυδρομείου (e-mail) προκειμένου να ορίσετε εκ νέου το συνθηματικό σας.

Προσοχή: ενδέχεται το e-mail για τον ορισμό συνθηματικού σας να βρίσκεται στην «Ανεπιθύμητη αλληλογραφία» σας. Παρακαλούμε, όπως αναζητήσετε το e-mail στον συγκεκριμένο φάκελο.



Εικόνα 13 : E-mail επαναπροσδιορισμού Συνθηματικού

Στο αυτοματοποιημένο μήνυμα ηλεκτρονικού ταχυδρομείου (e-mail) αναγράφεται ο σύνδεσμος που πρέπει να επιλεγεί ώστε να ορίσετε εκ νέου το συνθηματικό σας, όπως αναφέρεται στην **Εικόνα 6**.

3. Διαδικασία δημιουργίας αίτησης στο σύστημα υποβολής αιτήσεων της ΕΑΔ

The screenshot shows the 'forms.aead.gr' web application. On the left is a dark sidebar with navigation links: 'Αιτήσεις ΕΑΔ', 'Πίνακας Ελέγχου', 'Εμφάνιση', 'Προφίλ', and 'Σύμπτυξη μενού'. The main content area has a light blue header with the title 'ΑΙΤΗΣΗ ΕΚΔΗΛΩΣΗΣ ΕΝΔΙΑΦΕΡΟΝΤΟΣ' and subtitle 'για τη στελέχωση με απόσπαση θέσεων Επιθεωρητών - Ελεγκτών της Μονάδας Επιθεωρήσεων και Ελέγχων της Εθνικής Αρχής Διαφάνειας (ΕΑΔ)'. Below the header is a table with four columns: 'ΑΡΙΘΜΟΣ ΑΙΤΗΣΗΣ', 'ΗΜΕΡΟΜΗΝΙΑ ΟΡΙΣΤΙΚΗΣ ΥΠΟΒΟΛΗΣ', 'ΚΑΤΑΣΤΑΣΗ', and 'ΕΝΕΡΓΕΙΣ'. A blue button labeled 'ΝΕΑ ΑΙΤΗΣΗ' is positioned below the first column.

Εικόνα 14 : Δημιουργία Αίτησης

Προκειμένου να υποβάλετε **Αίτηση Εκδήλωσης Ενδιαφέροντος για τη στελέχωση με απόσπαση θέσεων Επιθεωρητών-Ελεγκτών της Μονάδας Επιθεωρήσεων και Ελέγχων της Εθνικής Αρχής Διαφάνειας (ΕΑΔ)**, μπορείτε να επιλέξετε «**ΝΕΑ ΑΙΤΗΣΗ**».

This screenshot is identical to the one in Figure 14, showing the same web application interface with the sidebar, header, table, and 'ΝΕΑ ΑΙΤΗΣΗ' button.

Εικόνα 15 : Νέα Αίτηση

ΑΡΙΘΜΟΣ ΑΙΤΗΣΗΣ	ΗΜΕΡΟΜΗΝΙΑ ΟΡΙΣΤΙΚΗΣ ΥΠΟΒΟΛΗΣ	ΚΑΤΑΣΤΑΣΗ	ΕΝΕΡΓΕΙΕΣ
3	0000-00-00 00:00:00	Σε εξέλιξη	ΕΠΕΞΕΡΓΑΣΙΑ ΑΙΤΗΣΗΣ ΟΡΙΣΤΙΚΗ ΥΠΟΒΟΛΗ

Εικόνα 16 : Επεξεργασία Αίτησης

Κατόπιν συμπλήρωσης των απαραίτητων πεδίων της αίτησης έχετε τη δυνατότητα να επιλέξετε «[ΠΡΟΣΩΡΙΝΗ ΑΠΟΘΗΚΕΥΣΗ](#)» εντός των πεδίων της αίτησης και «[ΕΠΕΞΕΡΓΑΣΙΑ ΑΙΤΗΣΗΣ](#)» όσες φορές επιθυμείτε πριν επιλέξετε «[ΟΡΙΣΤΙΚΗ ΥΠΟΒΟΛΗ](#)».

Προσοχή: Κατά την επισύναψη του βιογραφικού σας σημειώματος και πριν επιλέξετε «[ΟΡΙΣΤΙΚΗ ΥΠΟΒΟΛΗ](#)», εάν επιθυμείτε μπορείτε να αντικαταστήσετε με νέο αρχείο το ήδη αναρτημένο αρχείο. Το νέο αρχείο διατηρεί το ίδιο όνομα με το ήδη αναρτημένο.

Επισυνάψτε το βιογραφικό σας σημείωμα σε μορφή .pdf, και μεγέθους έως 5mb

Επιλογή αρχείου Δεν επιλέχθηκε κανένα αρχείο.

Επισυνάπτεται υποχρεωτικά

[ΜΕΤΑΦΟΡΤΩΣΗ](#)

Έχετε ήδη αναρτήσει το αρχείο: CV-aitisi-22.pdf. Αν επιθυμείτε να το αντικαταστήσετε, μεταφορτώστε ένα νέο αρχείο .pdf

Εικόνα 17 : Επισύναψη Βιογραφικού Σημειώματος

Εφόσον επιλέξετε «[ΟΡΙΣΤΙΚΗ ΥΠΟΒΟΛΗ](#)» θα εμφανιστεί η παρακάτω οθόνη.

ΥΠΕΥΘΥΝΗ ΔΗΛΩΣΗ

Με ατομική μου ευθύνη και γνωρίζοντας τις κυρώσεις που προβλέπονται από τις διατάξεις της παρ. 6 του άρθρ. 22 του Ν. 1599/1986 δηλώνω υπεύθυνα ότι:

- Όλα τα στοιχεία της αίτησης υποψηφιότητάς μου είναι ακριβή και αληθή.
- Έχω δικαίωμα συμμετοχής στη διαδικασία επιλογής καθότι έχω συμπληρώσει διετή δοκιμαστική υπηρεσία και δεν έχω οποιοδήποτε κώλυμα απόσπασης από γενική ή ειδική διάταξη (π.χ. υποχρέωση παραμονής στην υπηρεσία για ορισμένο χρόνο λόγω παραμεθορίου κ.λπ.).
- Δεσμεύομαι να κοινοποιήσω αντίγραφο της παρούσας αίτησης, όταν υποβληθεί οριστικά, στην αρμόδια Δ/νση Διοικητικού/Ανθρώπινου Δυναμικού του φορέα της οργανικής μου θέσης.

Εάν επιθυμείτε την οριστική υποβολή της αίτησης, πληκτρολογήστε στο παρακάτω πλαίσιο τη λέξη **"ΕΠΙΒΕΒΑΙΩΝΩ"**.
Μετά την οριστική υποβολή δεν θα έχετε τη δυνατότητα τροποποίησης της αίτησης. Σε περίπτωση απορίας ή διευκρίνισης παρακαλούμε επικοινωνήστε στα τηλέφωνα 213 2129 768, 213 2129 741, 213 2129 726.

ΑΙΤΗΣΗ ΕΚΔΗΛΩΣΗΣ ΕΝΔΙΑΦΕΡΟΝΤΟΣ

για τη στελέχωση με απόσπαση θέσεων Επιθεωρητών - Ελεγκτών
της Μονάδας Επιθεωρήσεων και Ελέγχων της Εθνικής Αρχής Διαφάνειας (ΕΑΔ)

ΑΡΙΘΜΟΣ ΑΙΤΗΣΗΣ	ΗΜΕΡΟΜΗΝΙΑ ΟΡΙΣΤΙΚΗΣ ΥΠΟΒΟΛΗΣ	ΚΑΤΑΣΤΑΣΗ	ΕΝΕΡΓΕΙΕΣ
<input type="button" value="ΝΕΑ ΑΙΤΗΣΗ"/>			
9	0000-00-00 00:00:00	Σε εξέλιξη	<input type="button" value="ΕΠΕΞΕΡΓΑΣΙΑ ΑΙΤΗΣΗΣ"/> <input type="button" value="ΟΡΙΣΤΙΚΗ ΥΠΟΒΟΛΗ"/>

Εικόνα 18 : Υπεύθυνη Δήλωση

Καταχωρώντας ορθά την λέξη : **ΕΠΙΒΕΒΑΙΩΝΩ** και επιλέγοντας **«ΟΡΙΣΤΙΚΗ ΥΠΟΒΟΛΗ»**, η αίτηση σας οριστικοποιείται.

ΥΠΕΥΘΥΝΗ ΔΗΛΩΣΗ

Με ατομική μου ευθύνη και γνωρίζοντας τις κυρώσεις που προβλέπονται από τις διατάξεις της παρ. 6 του άρθρ. 22 του Ν. 1599/1986 δηλώνω υπεύθυνα ότι:

- Όλα τα στοιχεία της αίτησης υποψηφιότητάς μου είναι ακριβή και αληθή.
- Έχω δικαίωμα συμμετοχής στη διαδικασία επιλογής καθότι έχω συμπληρώσει διετή δοκιμαστική υπηρεσία και δεν έχω οποιοδήποτε κώλυμα απόσπασης από γενική ή ειδική διάταξη (π.χ. υποχρέωση παραμονής στην υπηρεσία για ορισμένο χρόνο λόγω παραμεθορίου κ.λπ.).
- Δεσμεύομαι να κοινοποιήσω αντίγραφο της παρούσας αίτησης, όταν υποβληθεί οριστικά, στην αρμόδια Δ/νση Διοικητικού/Ανθρώπινου Δυναμικού του φορέα της οργανικής μου θέσης.

Εάν επιθυμείτε την οριστική υποβολή της αίτησης, πληκτρολογήστε στο παρακάτω πλαίσιο τη λέξη **"ΕΠΙΒΕΒΑΙΩΝΩ"**.
Μετά την οριστική υποβολή δεν θα έχετε τη δυνατότητα τροποποίησης της αίτησης. Σε περίπτωση απορίας ή διευκρίνισης παρακαλούμε επικοινωνήστε στα τηλέφωνα 213 2129 768, 213 2129 741, 213 2129 726.

☒
 Η με αριθμό 22 αίτησή σας οριστικοποιήθηκε με επιτυχία στις 2021-08-27 11:28:21. Δεν επιτρέπεται περαιτέρω μεταβολή.

ΑΙΤΗΣΗ ΕΚΔΗΛΩΣΗΣ ΕΝΔΙΑΦΕΡΟΝΤΟΣ

για τη στελέχωση με απόσπαση θέσεων Επιθεωρητών - Ελεγκτών
της Μονάδας Επιθεωρήσεων και Ελέγχων της Εθνικής Αρχής Διαφάνειας (ΕΑΔ)

ΑΡΙΘΜΟΣ ΑΙΤΗΣΗΣ	ΗΜΕΡΟΜΗΝΙΑ ΟΡΙΣΤΙΚΗΣ ΥΠΟΒΟΛΗΣ	ΚΑΤΑΣΤΑΣΗ	ΕΝΕΡΓΕΙΕΣ
<input type="button" value="ΝΕΑ ΑΙΤΗΣΗ"/>			
22	2021-08-27 11:28:21	Οριστικοποιημένη	<input type="button" value="ΕΠΕΞΕΡΓΑΣΙΑ ΑΙΤΗΣΗΣ"/> <input type="button" value="ΟΡΙΣΤΙΚΗ ΥΠΟΒΟΛΗ"/>

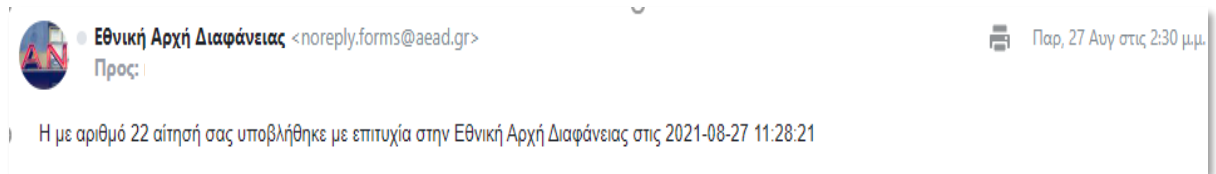
ΟΡΙΣΤΙΚΟΠΟΙΗΜΕΝΗ ΑΙΤΗΣΗ

Η με αριθμό 22 αίτησή σας έχει οριστικοποιηθεί στις 2021-08-27 11:28:21. Δεν επιτρέπεται περαιτέρω μεταβολή.

Εικόνα 19 : Οριστικοποιημένη Αίτηση

Η αίτηση σας έχει οριστικοποιηθεί και δεν επιτρέπεται καμία μεταβολή της.

Έχετε λάβει ένα αυτοματοποιημένο μήνυμα ηλεκτρονικού ταχυδρομείου (e-mail) ως επιβεβαίωση της υποβληθείσας αίτησης.



Εικόνα 20 : E-mail επιβεβαίωσης



ΕΘΝΙΚΗ ΑΡΧΗ ΔΙΑΦΑΝΕΙΑΣ

📍 Λένορμαν 195 & Αμφιαράου, 104 42, Αθήνα
☎ 2132129700 ✉ info@aead.gr 🌐 www.aead.gr